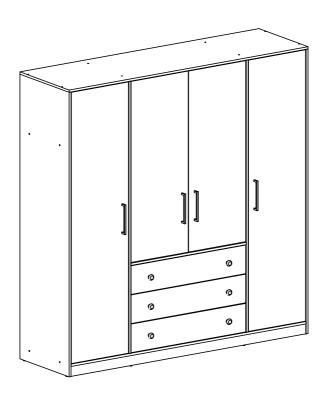
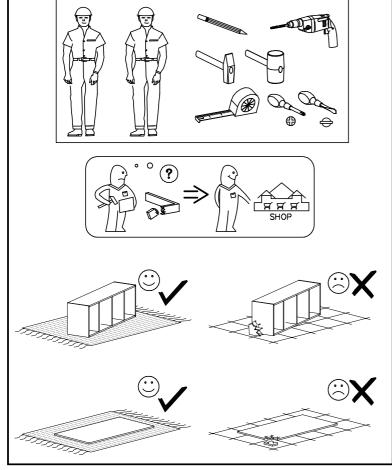
RETRO D-4

- Montagealeitung
- ND Handleiding voor de montage
- Montaj talimati
- **(F)** Notice de montage
- **Montážni návod**
- **Szerelési útmutató**

- **B** Assembly instructions
- Instrukcja montażu
- **®** Инструкция по монтажу
- Istruzioni di montaggio
- **SK** Návod na montáž
- (R) Instrucțiuni de montaj

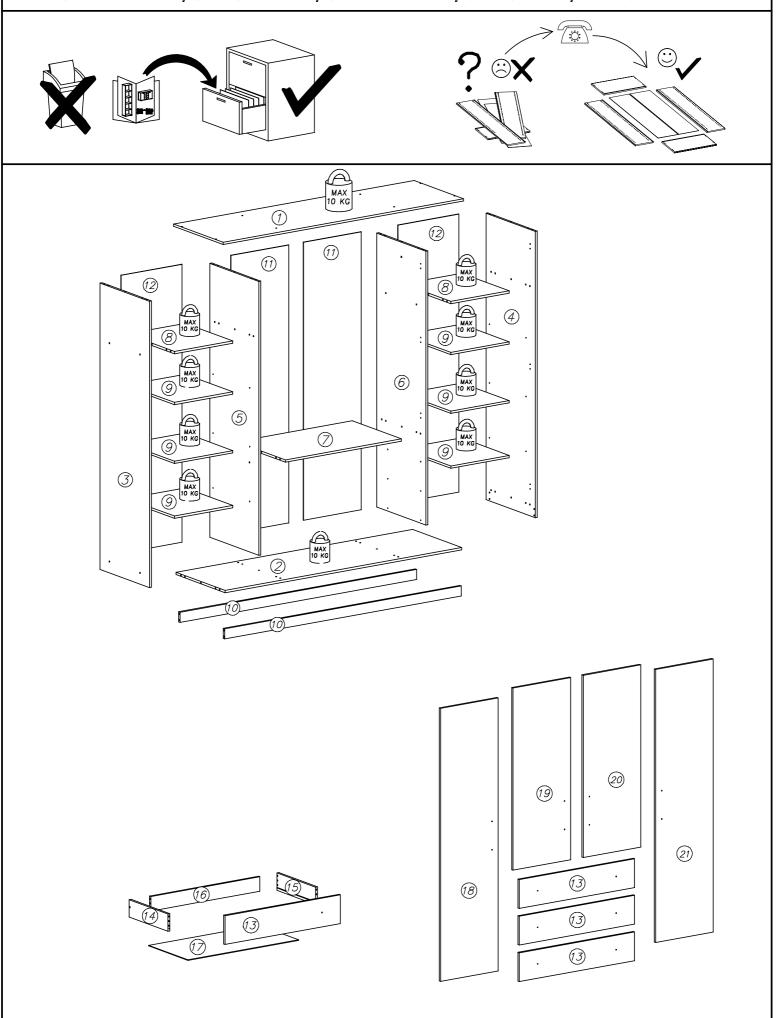




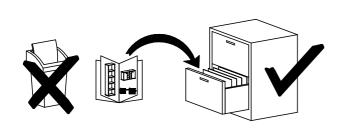
Uwaga — Upozornini — Achtung — Attention — Caution — Figyelem Attenzione — Opgelet— Внимание — Atentie — Upozornenie — Dikkat

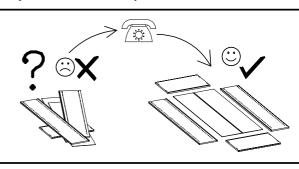
- Czyszczenie należy wykonać wyłącznie za pomocą ściereczki lub lekko nawilżonego ręcznika. Nie stosować środków czyszczących do szorowania
- CZ Čistěni je nutné vykonavat výhradně pomoci utěrky nebo lehce navlhčeného ručníku. Nepoužívejte čistici prostředky obsahujíci abrazivní částice.
- Bitte nur mit einem Staubtuch oder leicht feuchtem Lappen reinigen. Keine scheuernden Putzmittel verwenden.
- GB Please only clean with duster or damp cloth.
 Do no use any abrasive cleaners.
- Le nettoyage se fait uniquement á l'aide d'un torchon ou d'une serviette légèrement mouillée.
- A tisztitás kizárólag törlöruha vary enyhén nedvesitett törölközö segitségével végezhető. Súroló hatású tisztitószereket nem szabad
- Pulire esclusivamente con un panno o un asciugamano umido.
- NL Reinig allen met een stofdoek of een lichtjes vochtige doek. Gebruik geen schurende poetsmiddelen.
- Очищайте от пыли тряпкой или слегка влажной ветошью. Не gonycкастся применение чистящих средств, не пред-назначенных для ухода за мебелью.
- RO Curabare trebuie efectuata numai cu o cârpa sau cu un prosop usor umzeit. Nu utilizabi agenbi de curabare abrazivi.
- SK Čisteni je nutné vykonávať výhradne pomoci utierky nebo ľahko zvlhnutým ručnikom. Nepoužívajte čistiaci prostriedky obsahujúci abrazivni častici.
- TR Lütfen sadece bir toz beziyle veya hafif nemil yumusak bir bezle siliniz. Asindirici temizlik malzemeleri kullanmayiniz.

SERVICECARD / CARTE SERVICE / CARTA DI SERVIZIO / SERVISNI KARTA / Сервизна карта / SERVICEKORT SERVICE-KÁRTYA / SERVISNÁ-KARTA / SERVINA KARTICA / CARD SERVICE / СЕРВИСНАЯ КАРТА



SERVICECARD / CARTE SERVICE / CARTA DI SERVIZIO / SERVISNI KARTA / Сервизна карта / SERVICEKORT SERVICE-KÁRTYA / SERVISNÁ-KARTA / SERVINA KARTICA / CARD SERVICE / СЕРВИСНАЯ КАРТА

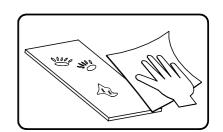




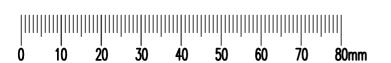
WYMIARY ELEMENTÓW PART GUIDE MASSE DER BAUTEILE

No.	L[mm]	W[mm]	T[mm]	Stc.	Colli	
1	575	1960	16	1	2/3	
2	571	1928	16	1	2/3	
3	1980	575	16	1	1/3	
4	1980	575	16	1	1/3	
5	1894	571	16	1	1/3	
6	1894	571	16	1	1/3	
7	945	571	16	1	2/3	
8	544	475	16	2	2/3	
9	544	475	16	6	2/3	
10	1928	70	16	2	2/3	

No.	L[mm]	W[mm] T[mm]		Stc.	Colli
11	1920	480	3	2	1/3
12	1920	492	3	2	1/3
13	199	940	16	3	3/3
14	120	450	16	3	3/3
15	120	450	16	3	3/3
16	100	888	16	3	3/3
17	458	904	3	3	3/3
18	1888	469	16	1	3/3
19	1260	469	16	1	3/3
20	1260	469	16	1	3/3
21	1888	469	16	1	3/3



Hardware box 3/3



E18		E19	0	K5	THE PARTY	K1	AP	C4		N15	
											8
	^u x(4)		×(6)		x(6)	ø15x12	2 x(6)	Z350	x(12)	M4x2	5 x(14)
H7		A1 m	aaaa	G29		F1		D4		19 (
م• کا		ø7x50	x(34)	6x11	x(12)		^丁 x(26)	PZ350	DD x(12)		x(34)
		G4	Baran	S1		S5		G6	Baran.	112	
	x(3)	4x16	x(24)		x(1)		x(1)	3x13	x(12)		×(6)
S4		B1		S17	0	W2		P4	1	W4	
	x(2)	ø8x35	x(78)		x(24)		x(1)	l t	<u> </u>		x(130)

